

L'admission universitaire en 7 étapes Automne 2024

Lucie Boivin – CISEP

Service d'orientation et d'information
scolaire et professionnelle

Collège de Rosemont

Novembre 2023



Toujours vérifier l'information sur les sites des universités pour les détails et les possibles mises à jour. Les conditions d'admission peuvent changer en cours d'année, et ce, sans préavis.



AUX FUTURS UNIVERSITAIRES

Cette présentation s'adresse principalement aux étudiants du collège qui obtiendront un DEC et qui désirent faire une demande d'admission à l'université.

En espérant que l'ensemble des informations présentées faciliteront votre compréhension des étapes à franchir avant l'entrée universitaire.

1

EXPLORER



- Mes champs d'intérêt
- Mes affinités avec certains programmes d'études
- Les possibilités de cheminement
- Etc.

2

CONSULTER



- Les dates limites
- Les conditions d'admission (les préalables, les seuils, les tests, les entrevues)
- Etc.

3

SOUMETTRE



- Une ou plusieurs demandes d'admission (Attention! Les universités autorisent un nombre maximum de demandes à ne pas dépasser.)
- Le même choix dans plusieurs universités
- Plusieurs programmes (3 si possible) pour prévoir un plan B.

4

SUIVRE



- Dossier en ligne pour voir l'évolution de sa candidature

5

ACCEPTER



- Pour réserver sa place, il faut accepter l'offre d'admission

6

S'INSCRIRE



- L'inscription aux cours est obligatoire, en fonction du cheminement de programme.

7

PRÉPARER



- Des activités d'accueil pour:
 1. faciliter son intégration
 2. découvrir les nombreuses ressources proposées



EXPLORER



Pensez à vos intérêts, vos activités sociales (bénévolat, sports, loisirs, activités culturelles). Cette étape est importante et elle vous aidera à explorer les programmes d'études compatibles à vos champs d'intérêt.



Comparez les programmes qui vous intéressent. Identifiez les particularités de chacun, les ressemblances et les différences, l'offre de cours.

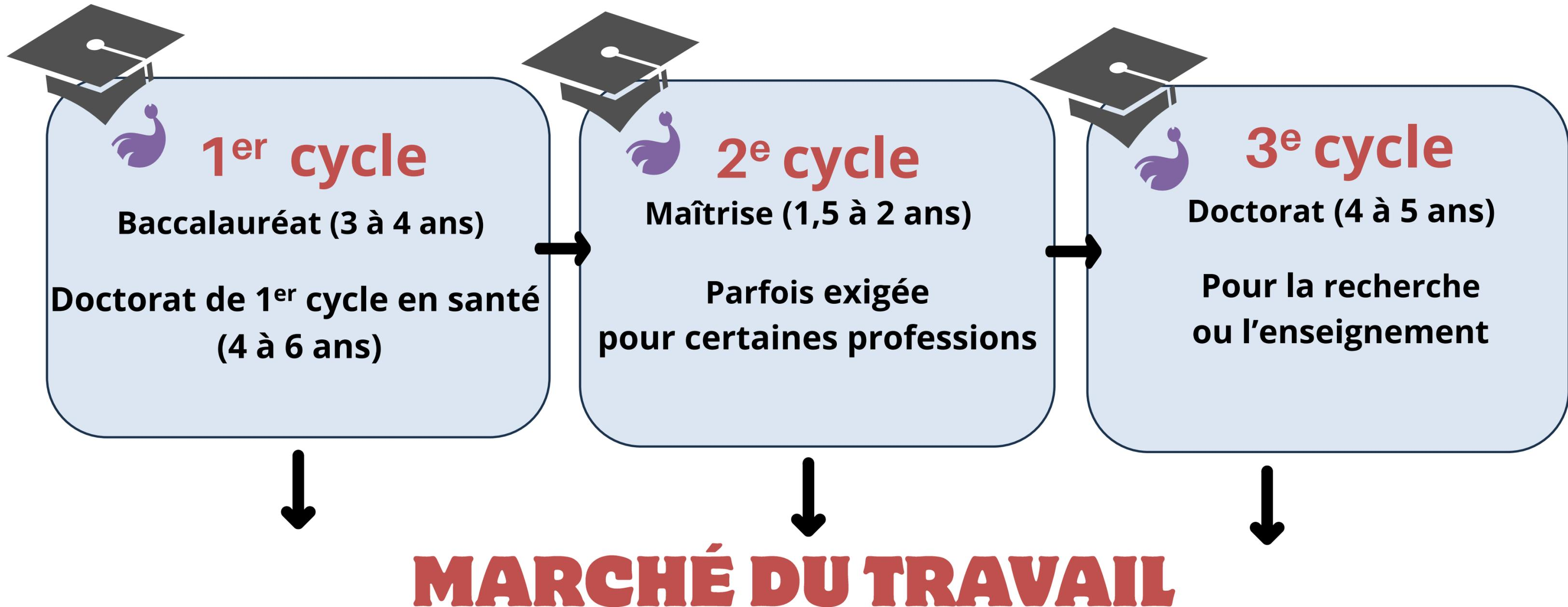


Informez-vous sur le métier associé au programme (via différents sites spécialisés mais aussi auprès de personnes qui exercent le métier).



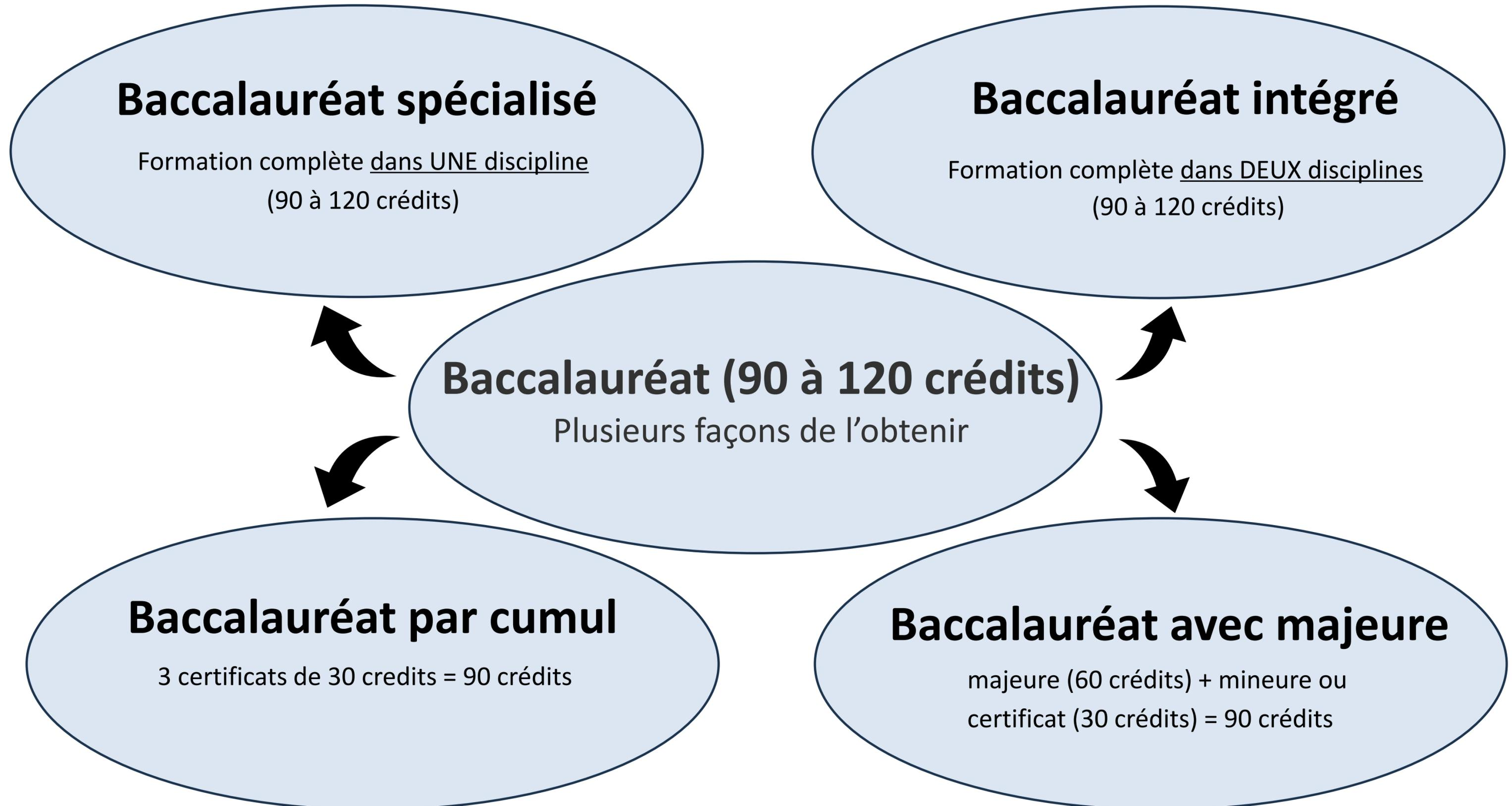
Prévoyez un plan B (il existe sûrement un autre programme en lien à votre premier choix qui pourrait vous ouvrir des portes intéressantes).

SYSTÈME UNIVERSITAIRE QUÉBÉCOIS



* Pour chaque niveau ou cycle, l'accès au marché du travail est possible. Par ailleurs, certaines professions exigent des études ou des diplômes spécifiques.

1^{er} cycle - Universités du Québec



CONSULTER

DATE LIMITE POUR DÉPOSER UNE DEMANDE D'ADMISSION
POUR L'AUTOMNE 2024:

1^{er} mars 2024 pour tous les programmes


À L'EXCEPTION DE...



Universités	Dates limites	Programmes	Notes importantes
<u>ÉTS</u>	1 ^{er} août	Tous les programmes	1 ^{er} mars pour admissibilité aux bourses
<u>Ottawa</u>	1 ^{er} décembre	Enseignement	B.Ed. à temps complet, doit déjà avoir un BAC, Cégépien pourra recevoir jusqu'à 30 crédits en équivalence Il est préférable de présenter vos demandes le plus tôt possible pour être admissible à toutes les bourses offertes à l'Université d'Ottawa
	1 ^{er} avril	Musique, arts visuels, pratique théâtrale et jeu Licence en droit	
	1^{er} juin	Tous les autres programmes	
<u>McGill</u>	15 janvier	Musique	
<u>Bishop's</u>	1 ^{er} avril	Tous les programmes	1 ^{er} mars pour être admissible à toutes les bourses offertes
<u>Moncton</u>	1 ^{er} avril	Programmes contingentés	La date limite pour être admissible à la plupart des programmes de bourses ainsi qu'au programme de logement garanti est le 28 février
	1 ^{er} juin	Programmes réguliers	

Note: plusieurs programmes restent ouverts après le 1^{er} mars. Consultez les pages des universités.

Source: Cégep de Sherbrooke



LA DEMANDE D'ADMISSION

- L'admission dans les universités québécoises ne fonctionne pas comme celle des services régionaux d'admission au collegial (SRAM) ;
- Chaque université possède un formulaire spécifique et il n'y a pas de 2e et 3e tour ;
- Il est possible de présenter une demande d'admission dans plusieurs universités à la fois et, selon l'université, vous pouvez inscrire un nombre variable de choix de programmes.

Universités	Frais - demande d'admission	Nombre de choix possibles
ÉTS	53 \$	1
HÉC (Montréal)	103,28 \$	1
Polytechnique	98,80 \$	2
Université Bishop's	100 \$	1
Université Concordia	100 \$	3
Université de Montréal	98,85 \$ (+ 32 \$ si demande révision)	10
Université Laval	97 \$	2
Université McGill	129,52 \$ (tous les programmes) 181,33 \$ pour médecine et médecine dentaire Frais audition en Musique: 79,73 \$	2
Université Sherbrooke	98 \$	2
UQAC (chicoutimi)	30 \$	2
UQAM (Montréal)	109 \$	3
UQAR (Rimouski)	83,43 \$	2
UQAT (Abitibi)	75 \$	2 (1 ^{er} choix traité en priorité)
UQO (Gatineau)	60 \$ en ligne 75 \$ en papier	2
UQTR (Trois-Rivières)	50,71 \$	2 (si un des choix est contingenté)
Université d'Ottawa (et autres universités de l'Ontario via le OUAC)	156 \$ + frais additionnels selon le programme et l'université	3

Comment sont traités les choix de programmes ?

**Universités Laval – McGill – Sherbrooke –
Montréal – Polytechnique – UQAC – UQAR
– UQAM – UQTR**

Analysent les choix simultanément
et donnent une réponse pour chacun.

**UQO – Concordia – Bishop's – Moncton –
Ottawa**

- Analysent le 2^e choix, s'il y a refus au 1^{er} choix
- Analysent le 3^e choix, s'il y a refus aux deux premiers choix



Conditions générales d'admission

Quelles sont les exigences d'admission?

- Avoir complété votre DEC, incluant l'EUF, avant la rentrée
- Avoir réussi les cours préalables (exigés pour certains programmes)
- Répondre aux autres exigences s'il y a lieu (portfolio, entrevues, tests, etc.)

Existe-t-il d'autres bases pour être admis(e) à l'université ?

- Oui, mais il est important de vérifier ces autres conditions selon le programme et l'université choisis, car cela diffère d'une université et/ou d'un programme à l'autre. Voici quelques possibilités:
- 21 ans avec une expérience de travail
- Base universitaire (avoir complété un certain nombre de crédits à l'université au moment du dépôt de la demande)

Et ma cote R ?

Si vous souhaitez être admis(e) dans un programme contingenté* ou dans un programme à capacité d'accueil limitée, votre cote de rendement au collégial (cote R) déterminera votre classement parmi l'ensemble des candidat(e)s. Certains programmes contingentés utilisent, en plus de la cote R, d'autres critères et moyens de sélection comme des ENTREVUES, la PRÉSENTATION D'UN PORTFOLIO, DES TESTS D'APTITUDES ou encore des AUDITIONS.

- ✓ **Vérifiez les critères de sélection, le contingentement et la cote R s'il y a lieu;**
- ✓ **Préparez-vous tôt et revérifiez l'information;**
- ✓ **Rendez-vous sur les sites des universités, sur la page du programme de votre choix. Vous y trouverez toute l'information.**
- ✓ **Un document créé par le Cégep de Sherbrooke présente la cote R pour l'année 2023 dans les universités au Québec et l'Université d'Ottawa**


* Un programme contingenté est un programme pour lequel le nombre de demandes d'admission par les candidates et candidats est supérieur au nombre de places disponibles.

Cote R	Comparaison à la moyenne	Note en %
Entre 32 et 3	Très supérieure à la moyenne	85% et plus
Entre 29 et 31,9	Supérieure à la moyenne	Entre 80 % et 85%
Entre 26 et 28,9	Au-dessus de la moyenne	Entre 75% et 80%
Entre 20 et 25,9	Dans la moyenne	Entre 65% et 75%
En bas de 20	En bas de la moyenne	Entre 0 et 64%

Les stratégies d'admission

Vous trouverez ici quelques conseils pratiques.

N'hésitez pas à rencontrer un membre de notre équipe qui vous accompagnera dans votre démarche!



Pourquoi une stratégie d'admission ?

Avoir une stratégie d'admission ou un plan d'action peut vous aider à diminuer le risque d'un refus par l'université.

La stratégie que vous utiliserez doit s'adapter à votre parcours et à votre situation.

Ce qui fonctionne pour un de vos amis ne fonctionnera peut-être pas pour vous.

Dans votre plan d'action, accordez une place à vos **RÊVES**, une place pour un **CHEMIN ALTERNATIF** et une place pour un **CHOIX PLUS PRUDENT** ou judicieux.

- 1) **CHOIX DE CŒUR**  ou choix de prédilection plus difficile d'accès pour différentes raisons (programme contingenté, dossier scolaire, etc). Vous pouvez alors considérer un autre établissement plus éloigné où ce programme pourrait être moins contingenté. 😊
- 2) **CHEMIN ALTERNATIF** (peut également vous permettre d'atteindre votre choix de cœur).
- 3) **CHOIX PRUDENT** ou judicieux (autre choix de carrière qui vous intéresse et qui est plus facile d'accès)

Recommandation pour l'admission dans les programmes contingentés

- Faire plus d'un choix de programme (3 si 3 est possible);
- Effectuer, lorsque possible, le même choix de programme dans plusieurs universités;
- S'assurer de choisir un programme plus accessible en regard de votre dossier scolaire comme 2^{ème} choix;
- Choisir un programme non contingenté en 2^{ème} ou 3^{ème} choix;
- Envisager une technique collégiale apparentée à votre 1^{er} choix

VOTRE CHOIX EST FAIT?

Soumettez votre demande et suivez-la en ligne 😊

Chaque université a un formulaire électronique spécifique. Il faut voir les sites des universités et choisir l'onglet ADMISSION.

Pour vous aider à remplir votre demande en ligne, plusieurs universités ont créé de courtes vidéos. En voici des exemples:

- [Tutoriel UQAM](#)
- [Déposer une demande à l'Université de Montréal](#)
- [Déposer une demande à l'Université Laval](#)

Après avoir déposé votre demande, vous recevrez un accusé de réception par courriel où on vous expliquera comment faire le suivi de votre demande. Cet accusé de réception confirme que votre demande a été reçue et qu'elle sera traitée. Vous recevrez également un numéro de confirmation. Conservez-le.

SOUMETTRE ET SUIVRE



LES RÉPONSES POSSIBLES TRANSMISES PAR L'UNIVERSITÉ

Généralement envoyées avant le 15 mai (excepté certains programmes contingentés)

- ➔ **Offre sans condition:** admission définitive
- ➔ **Offre conditionnelle:** admission sous condition de terminer le DEC et les préalables
- ➔ **Décision différée:** la décision est reportée à plus tard – il faudra fournir ce qui est demandé dans les délais prescrits
- ➔ **Liste d'attente:** admission qui dépendra du nombre de candidat(e)s qui se désisteront ou qui n'auront pas complété les étapes exigées.
- ➔ **Refus:** le motif sera expliqué



FÉLICITATIONS POUR VOTRE ADMISSION !

Maintenant, vous devez :

- ✓ accepter ou refuser l'offre en suivant les directives indiquées dans le courriel envoyé par l'université. Généralement, **la date limite est le 1^{er} mai pour certaines universités et d'autres, le 1^{er} juin.**
- ✓ payer le dépôt de confirmation (le montant sera indiqué ainsi que la date limite pour faire ce dépôt) pour réserver votre place 😊.

Notes:


Lorsque possible, attendez d'avoir reçu toutes les réponses de toutes les universités avant d'accepter ou refuser.

Vous ne pouvez pas accepter deux (2) offres d'admission en même temps. Par contre, vous pouvez accepter une offre d'admission et une liste d'attente ou jugement différé en même temps.

Il peut être judicieux d'accepter une offre d'admission dans votre 2^e choix si vous figurez sur une liste d'attente dans votre 1^{er} choix.

Les personnes sur la liste d'attente peuvent être contactées jusqu'au mois d'août. Elles ont alors quelques heures pour y répondre.

ACCEPTER



S'INSCRIRE ET SE PRÉPARER

L'inscription aux cours est la démarche qui consiste à choisir des cours pour former l'horaire du trimestre, selon la structure du programme ou la grille de cheminement type.

Les formalités d'inscription aux cours doivent être effectuées dans les délais prescrits. Les périodes d'inscription varient en fonction de votre statut, du cycle d'études et du programme.

En ce qui concerne le choix de cours, l'horaire et l'inscription, l'information est généralement communiquée par votre faculté **entre juin et août**. Dans certains programmes, il n'est pas nécessaire d'effectuer un choix de cours.

Enfin, participez aux activités de la rentrée! Elles faciliteront votre intégration. Aussi, vous aurez l'occasion de rencontrer vos enseignants, les personnes-ressources, les membres de votre communauté, etc.



ESTIMATION DU COUT MINIMUM D'UNE ANNÉE D'ÉTUDES

(2 SESSIONS – 30 CRÉDITS)

À L'UNIVERSITÉ 1^{ER} CYCLE – ANNÉE SCOLAIRE 2024-2025

UNIVERSITÉ	Frais de scolarité (**)	Frais afférents (***) Ass. étudiante, service aux étudiants, frais de techno., etc...	Total
Bishops	2880,90 \$	1731,33 \$	4708,28 \$
Concordia	2880,90 \$	(variable selon la faculté)	4416 \$ – 4496\$
E.T.S.	2880,90\$	1719,10 \$	4600 \$
HEC	2880,90 \$	1632,78 \$	4513,68 \$
Laval	2880,90 \$	1059,82 \$	3940,72\$
McGill	2623\$	(Variable selon la faculté) 1952 \$ – 3864 \$ + 1000 \$ (livres et fournitures scolaires)	5575 \$ – 7487 \$
Montréal	2880,90 \$	1151,56 \$	4032,46 \$
Ottawa	Frais de scolarité à partir de 6712,18 \$ jusqu'à 28 099,22\$ (selon la faculté). Les droits de scolarité sont déterminés selon votre stade de progression dans votre programme d'études à l'Université d'Ottawa.		
Polytechnique	2880,90 \$	919,10\$	3800,00 \$
Sherbrooke	2880,90 \$	873,42 \$ Associations étudiantes : environ 50\$ (variable selon les facultés)	3760 \$
UQAT	2880,90\$	1119,14 \$	4000,04 \$
UQAC	2880,90 \$	931,10\$	3812,00 \$

		*Les frais d'association étudiante peuvent varier selon le programme choisi.	
UQO	2880,90 \$	971,52 \$	3852,42 \$
UQAM	2880,90 \$	757,46 \$	3638,36 \$
UQAR (Campus Rimouski)	2880,90 \$	686,94 \$	3567,84\$
UQTR	2880,90 \$	976,30 \$	3857,20 \$

(*) Renseignements basés sur les informations du mois de décembre 2023 (peuvent être sujets à changement sans avis par les universités).

(**) Ces frais sont évalués sur deux sessions et sur la base de 15 crédits par session(96,03\$/crédit).

(***) Le montant indiqué peut varier, adressez-vous au registrariat de l'université.

Pour plus d'informations : consultez les sites web des universités.

Ces frais :

- N'incluent pas le coût de vos volumes scolaires;
- Peuvent varier selon votre programme d'études ou de la faculté et on peut observer des variations si le programme comporte des stages ou s'il s'effectue en régime coopératif.

**BON
SUCCÈS!**

